

Online Számla

Ez a dokumentum a 2018. július 1-től érvényes NAV adatszolgáltatással kapcsolatos tudnivalókat foglalja össze röviden.

A lényeg

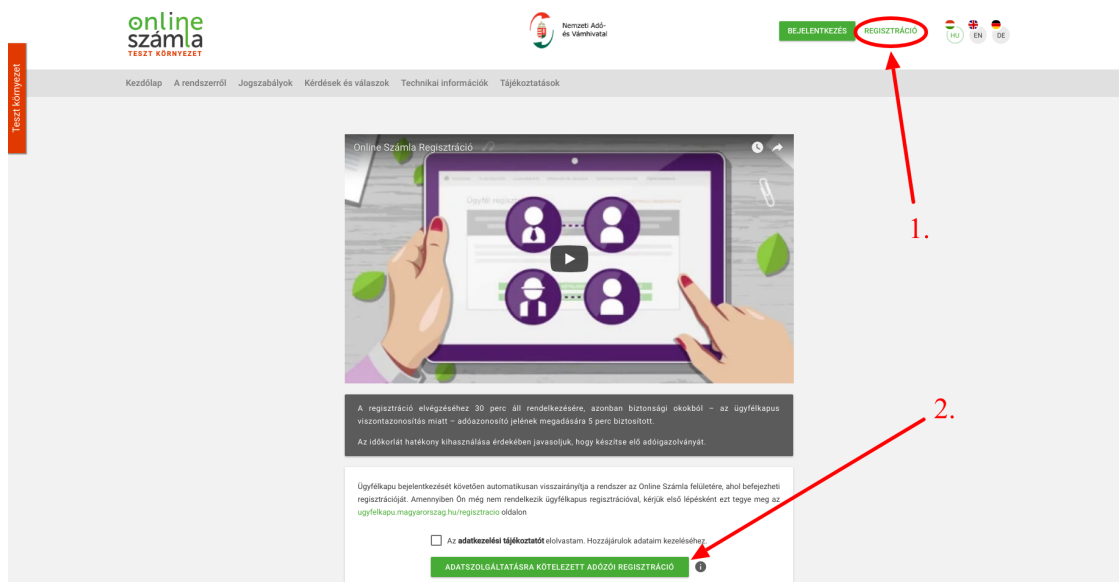
- A 100.000,- Ft ÁFA tartalmat meghaladó, belföldi adóalanynak kiállított számlákról kell adatot szolgáltatni automatikusan, a kiállítással egy időben
- A rendszer úgy különbözteti meg az adóalanyiságot, hogy amelyik cégnek vagy személynek van adószáma megadva a rendszerben, azokról fog adatot szolgáltatni a NAV-nak.
- A magánszemélynek, külföldi vevőnek kiállított számlákról nem kell adatot szolgáltatni
- Ügyfélkapus azonosítással kell regisztrálni a NAV rendszerében ahhoz, hogy a szükséges felhasználói adatot megkapja a cég
- Az adatszolgáltatáshoz a technikai felhasználó adatait kell megadni a beállításoknál, ezt követően az eVIR automatikusan elvégzi a műveletet
- A számlázás folyamata nem változik, pontosan ugyan úgy kell ezután is számlákat készíteni, mint eddig
- az eVIR figyeli a számlák beküldés utáni állapotát, figyeli a feldolgozottságot. Ha probléma van, jelzi.
- ha nem sikerült a beküldés, akkor folyamatosan újrapróbálja a rendszer a küldést, a felhasználónak nem kell beavatkoznia
- ha 24 órát meghaladó beküldési késedelem van, akkor a felhasználónak a NAV oldalán jelezni kell a késedelem okát
- A kézi (számlatömbbe írt) számlák esetében 5 napon belül kell adatot szolgáltatni (500.000,- Ft ÁFA felett 1 napon belül). Ezt az eVIR-en keresztül nem lehet megtenni, közvetlenül a NAV oldalán kell felvinni.

Tennivalók röviden

- Az első adatszolgáltatásra kötelezett számla kiállítása előtt el kell végezni a regisztrációt a NAV onlineszámla rendszerben:
 - Létrehozni a fő felhasználót
 - Létrehozni a technikai felhasználót
 - A technikai felhasználó nevét, jelszavát, cserekulcsát és aláírókulcsát elmenteni
- Az eVIR rendszereket 2018.06.29-30 napokon frissítjük, és élesítjük benne az OnlineSzámla modult (igény esetén hamarabb is meg tudjuk tenni, de nem lesz használható július 1 előtt).
 - A technikai felhasználó nevét, jelszavát, cserekulcsát és aláírókulcsát az eVIR-ben meg kell adni bármikor, de mindenféleképpen még az első adatszolgáltatás alá eső számla kiállítása előtt
 - Javasolt az első számla beküldése után a NAV onlineszámla rendszerében leellenőrizni, hogy sikeres volt-e a beküldés
- A partnerek adószámát javasolt ellenőrizni, hiány esetén pótolni
- Az adatszolgáltatás pontosságának érdekében ellenőrizni, szükség esetén módosítani az érintett törzsadatok online számlával kapcsolatos beállításait:
 - ÁFA kulcsok (Törzsadatok→Pénzügyi→Áfa kulcsok)
 - Fizetési módok (Törzsadatok→Pénzügyi→Fizetési módok)
 - Termékek/szolgáltatások adatai (Törzsadatok→Cikkszámok)

Lépésről lépésre

- Regisztráció a <https://onlineaszamla.nav.gov.hu/> oldalon.
 - NAV tájékoztató a regisztrációhoz:
https://onlineaszamla.nav.gov.hu/tajekoztatas_a_regisztracirol
 - Főbb lépések:
 - Online Számla főoldal tetején „Regisztráció” gomb
 - Adatkezelési tájékoztató elfogadása (checkbox)
 - „Adatszolgáltatásra kötelezett adózói regisztráció”



- Ügyfélkapus azonosítás névvel és jelszóval
- Adóazonosító jel megadása, majd az ellenőrzés gomb

Ügyfél regisztráció REGISZTRÁCIÓ MEGSZAKÍTÁSA

Sikeres Ügyfélkapu azonosítás. Adatai hitelességének ellenőrzése érdekében kérjük, adja meg azonosító adatait!

Adóazonosító jel megadása

Adóazonosító jel *

A mező kitöltése kötelező!

* Mező kitöltése kötelező

ELLENŐRZÉS

- Felhasználói név megadása, majd a felhasználói név ellenőrzése gomb

Felhasználónév ellenőrzése

Üdvözljük, **[REDACTED]**

Kívánja a regisztrációt meglévő felhasználóval végezni?

Válasszon *

Nem

Felhasználónév *

[REDACTED]

* Mezők kitöltése kötelező

FELHASZNÁLÓNÉV ELLENŐRZÉSE

- A regisztráció típusánál a gazdálkodó szervezet majd az adószám megadása

Részletes adatok megadása

Regisztráció típusa

Regisztráció típusa *

Gazdálkodó szervezet

Kérjük, adja meg a regisztráció típusát!

Adószám *

[REDACTED]

Kérjük, adja meg az adószámát!

ADÓZÓI ADATOK ELLENŐRZÉSE

- A felhasználói név, jelszó, és egyéb adatok megadása

Érvényes adózó!

Részletes adatok megadása

Regisztrációt végző, a gazdálkodó szervezet képviselőjében eljáró felhasználó adatai

Választott felhasználónév *

Kérjük, adja meg a felhasználónevét!

Jelszó *

.....

Kérjük, adja meg a jelszavát!

Közepes

Adózó adatai

Adózó neve *

.....

Adózó e-mail címe *

.....


Kapcsolattartás telefonszáma *	Kapcsolattartás nyelve
+	Magyar ▼
Ország	Irányítószám *
Magyarország ▼
Település neve *	Kérjük, adja meg az irányítószámot!
.....	Községi terület neve *
Kérjük, adja meg a település nevét!
Községi terület jellege *	Házszám
..... ▼
Emelet	Ajtó
.....
Adószám
.....

VISSZA


REGISZTRÁCIÓ

- A sikeres regisztrációt követően be kell jelentkezni

Bejelentkezés



Felhasználónév



Jelszó

BEJELENTKEZÉS

Még nem regisztráltam. [Regisztrálok](#)

Elfelejtettem a jelszavam. [Új jelszót kérek](#)

- Ki kell választani a céget

Cég-felhasználó kapcsolatok

Adózó: KORLÁTOLT FELELŐSSÉGŰ TÁRSASÁG

Kapcsolat típus: Elsődleges

Képviselő kezdete: 2014

Képviselő vége: -

- Felhasználók menüpont, új felhasználó gomb

Kezdőlap	Számlák	Ügyfél	Felhasználók	Lekérdezések	Nyilatkozatok	Információk
Felhasználók						
Teljes Név	Felhasználó név	Típus	Státusz	E-mail cím	Telefon	Hozzáadva
FENYVESSY BÉLA	fenyvesy	Elsődleges	Megerősítve	fb@bc.hu	36202202000	2018. 03. 06.

- Technikai felhasználót kell választani

FELHASZNÁLÓ HOZZÁADÁSA

→ TECHNIKAI FELHASZNÁLÓ

→ MÁSODLAGOS FELHASZNÁLÓ

- A kívánt jelszót kell megadni, valamint a jogosultságot a számlák kezelésére, lekérdezésére. Fontos, hogy ez itt megadott jelszót meg kell jegyezni, mert a rendszer később nem fogja megmutatni!

Technikai felhasználó hozzáadása

Jelszó *

.....

Kérem, gépelje be a jelszót..

Erős

Jelszó megerősítése *

.....

Kérem, gépelje be a jelszót..

Kapcsolattartás nyelve

Magyar

Kérjük, adja meg a kapcsolattartás nyelvét!

Jogosultságok beállítása

online
számla

☒ Számlák kezelése
☒ Számlák lekérdezése

Mentés Vissza

- A létrejött technikai felhasználóhoz le kell generáltatni a kulcsokat a „Kulcsgenerálás” gombbal

Részletek

Felhasználónév *

ofw3nnhyo3jz0m8

XML aláírókulcs

XML cserekulcs

Viselt név

Születési név

Születési idő

Születési hely

Anyja neve

Adóazonosító jel

Kapcsolattartás telefonszáma

Felhasználó email címe

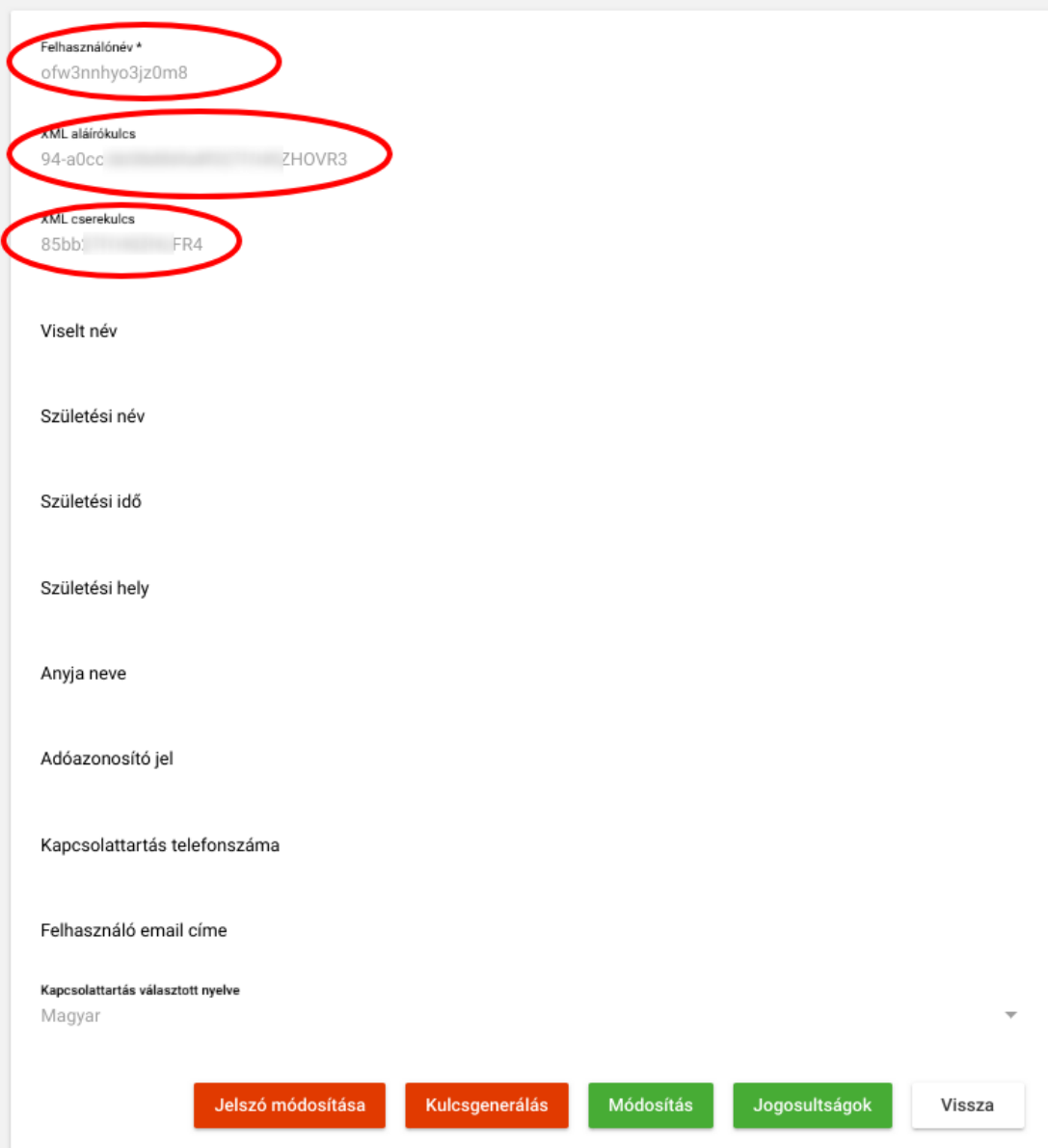
Kapcsolattartás választott nyelve

Magyar

Jelszó módosítása Kulcsgenerálás Módosítás Jogosultságok Vissza

- Az elkészült kulcsokra van szükség, ezeket kell átmásolni az eVIR-be

Részletek



Felhasználónév *

ofw3nnhyo3jz0m8

XML aláírókulcs

94-a0cc ZHOVR3

XML cserekulcs

85bb FR4

Viselt név

Születési név

Születési idő

Születési hely

Anyja neve

Adóazonosító jel

Kapcsolattartás telefonszáma

Felhasználó email címe

Kapcsolattartás választott nyelve

Magyar

Jelszó módosítása Kulcsgenerálás Módosítás Jogosultságok Vissza

- NAV oldali regisztráció kész! :)
- eVIR beállítások (majd a már frissített rendszerben):
 - A NAV rendszerben létrehozott adatokat a Rendszer→Beállítások→Beállítások menüpontban kell az eVIR rendszer részére megadni:

▼ NAV Online számla i

Technikai felhasználó neve

iuwezfoiewjbfyen

Technikai felhasználó jelszava

NagyonTitkosJelszó

XML aláírókulcs

45-8695-36UHJIEHDE6378MFB

XML cserekulcs

8734JKSE7AFC

ÁFA alsó határ

0

Számlázáskor Partner adószámának ellenőrzése

A partner kiválasztásakor ellenőriz ▼

NAV interaktív timeout (sec)

5

NAV batch timeout (sec)

5

- Az adatok helyességét legegyszerűbben a fejlesztői segítségnek készült Online Számla portálon lehet ellenőrizni egy token kéréssel:

Online számla ▼

Online Számla lista

Online számla portál

Számla státusz lista

Technikai >

Rendszerüzenetek

Információk: Token: f5693b85-834b-46ee-9b4e-b467f5f8033e2711TXHJ322Z Érvényes: 2018-06-27T00:27:51.752+02:00 -tól 2018-06-27T00:32:51.752+02:00 -ig

X Online Számla Portál

Új Módosítás Törölés Lista Nyomtatás

Teszt rendszer

Procstatok

SENT (5)

User adat

Technikai felhasználó neve :

Technikai felhasználó jelszava :

XML aláírókulcs :

XML cserekulcs :

law_afa_limit : 100000

Token

Token lekérdezés

https://doc.evir.hu/

Printed on 2024/05/25 00:10

Egyéb információk

- A 100.000,- Ft ÁFA tartalmat meghaladó, belföldi adóalanynak kiállított számlákról kötelező adatot szolgáltatni, de önkéntes alapon lehet az értékhatárt el nem érő, de akár az összes számláról is adatot beküldeni a NAV rendszerébe. Az értékhatárt az eVIR rendszer beállításában lehet módosítani a Rendszer→Beállítások→Beállítások menüpontban. Ha az értékhatár 0-ra van állítva, akkor minden számláról megtörténik az adatszolgáltatás.
- A 100.000,- Ft ÁFA tartalom számlánként, pontosabban ügyletenként értendő. Azaz ha egy vásárlónak rövid időn belül több számla is kiállításra kerül az értékhatár alatt, de azok nem egy ügylethez tartoznak, akkor nem kell összeadni a számlákat, így nem kell adatot sem szolgáltatni. Az eVIR nem tudhatja, hogy egy vagy több ügyletről van szó az egymás utáni számlákról, ezért az a felhasználó felelőssége, hogy az egy ügylethez tartozó több, de adatszolgáltatási értékhatár alatti számláról megtörténjen az adatszolgáltatás.

Linkek, további információk

- NAV Online Számla főoldal: <https://onlineszamla.nav.gov.hu/>
- Regisztrációs tájékoztató: https://onlineszamla.nav.gov.hu/tajekoztatas_a_regisztracirol

From:
<https://doc.evir.hu/> - eVIR tudásbázis

Permanent link:
<https://doc.evir.hu/doku.php/evir:onlineszamla:indulas?rev=1530093816>

Last update: **2018/06/27 12:03**

